

Task Force Arrowhead (BETA) Teamspeak Plugin - Installationsanleitung

Task Force Arrowhead benötigt, um korrekt zu funktionieren, ein Teamspeak-Plugin. Dieses wird beim Herunterladen des Mods aus dem Steam Workshop automatisch mitgeladen.

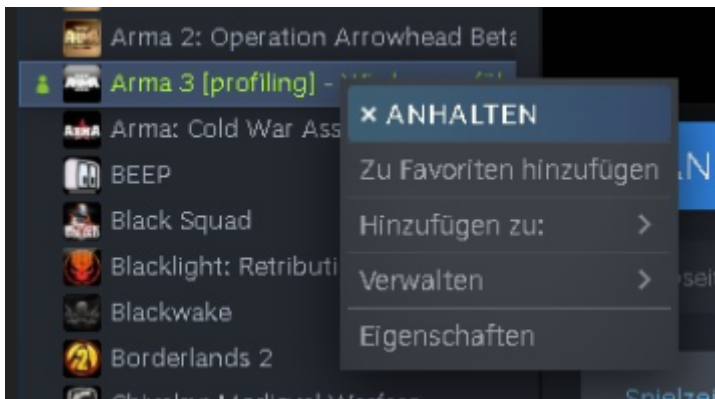
WICHTIG:

Zunächst muss das alte Plugin 0.9.12 in Teamspeak unter Extras --> Optionen --> Erweiterungen deaktiviert oder besser DEINSTALLIERT werden. Anschließend die Mod im Launcher entladen und komplett löschen!

Das neue Teamspeak Plugin (Beta) findet sich hier:

<https://steamcommunity.com/sharedfiles/filedetails/?id=894678801>

Es wird nach dem Download im Mod-Ordner von TFAR abgelegt. In diesen Ordner gelangst du mit einem Rechtsklick auf das Arma Spiel in der Steam Bibliothek.



Auf Eigenschaften klicken und im Reiter LOKALE DATEIEN auf die Schaltfläche LOKALE DATEIEN DURCHSUCHEN klicken.

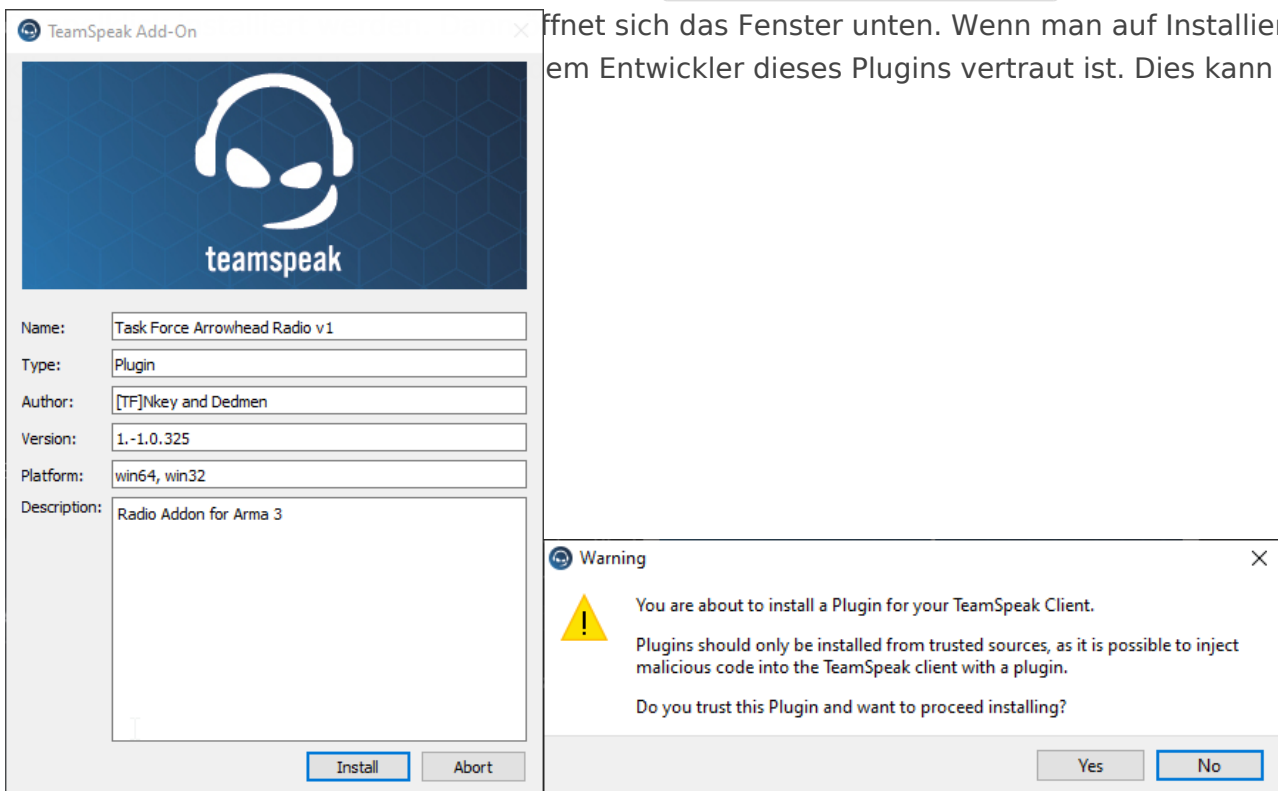


Nun öffnet sich ein Windows Datei Explorer, die Adresszeile sollte in etwa so aussehen:

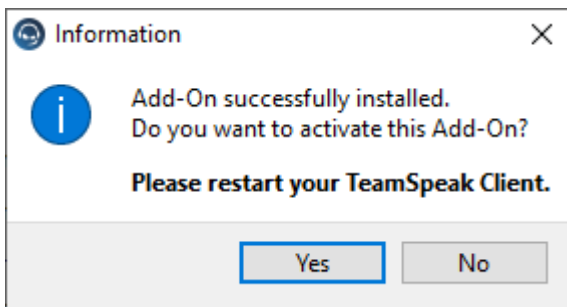
"C:\Program Files (x86)\Steam\steamapps\common\Arma 3". Dieser Adresszeile fügen wir nun folgenden Pfad hinzu: "\\!Workshop\@Task Force Arrowhead Radio (BETA!!!)\teamspeak". Die Adresszeile sollte dann so aussehen: C:\Program Files (x86)\Steam\steamapps\common\Arma 3\\!Workshop\@Task Force Arrowhead Radio (BETA!!!)\teamspeak

Dort zu finden ist das TFAR Teamspeak Plugin `task_force_radio.ts3_plugin`. Dies kann mit einem

öffnet sich das Fenster unten. Wenn man auf Installieren em Entwickler dieses Plugins vertraut ist. Dies kann mit Ja

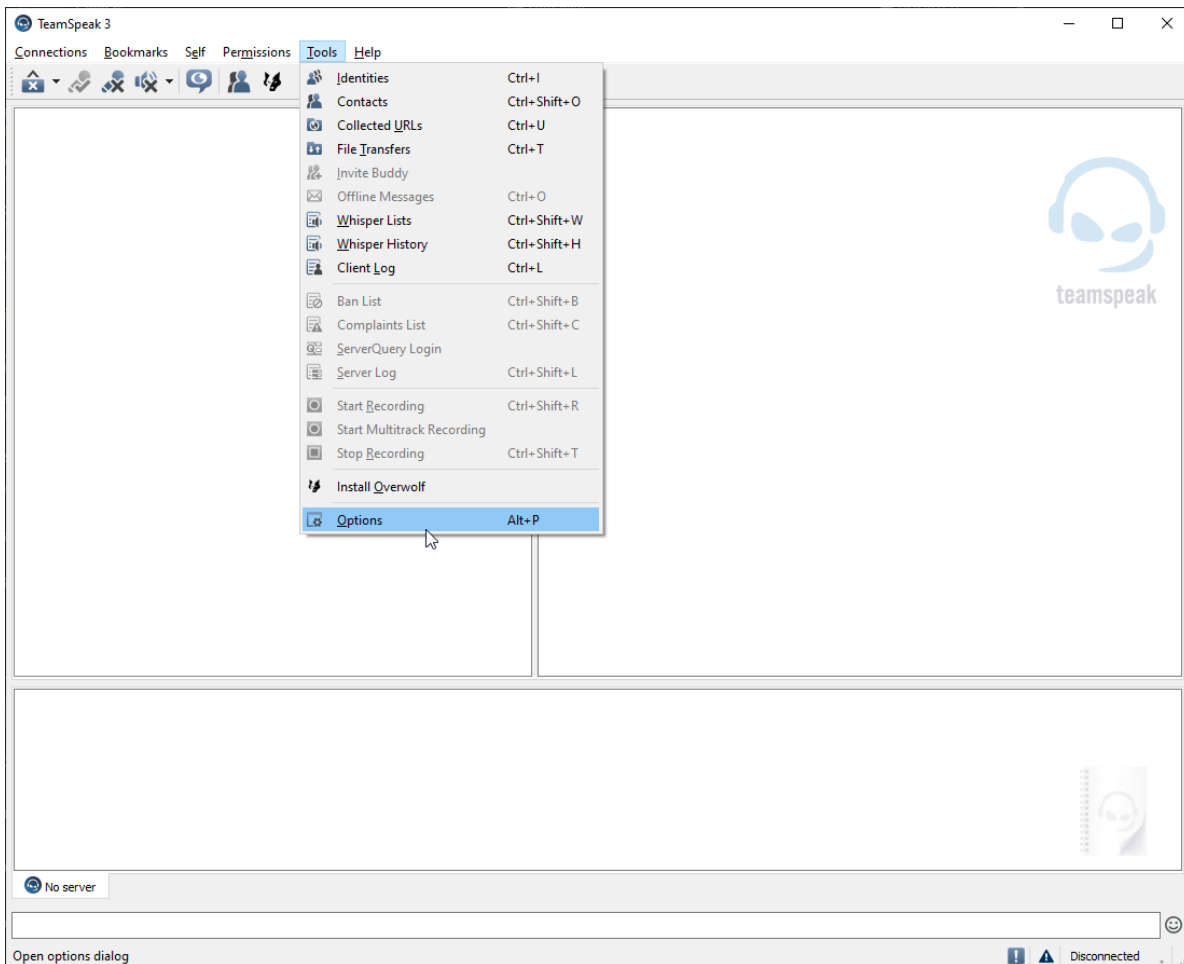


Nachdem die Installation abgeschlossen ist, wird man noch dazu aufgefordert, Teamspeak neu zu starten.



Achtung

Wenn bereits eine alte Plugin Version von TFAR installiert ist, muss diese noch deinstalliert werden. Dazu öffnen wir Teamspeak und öffnen das Einstellungs Fenster.



Im Reiter Addon kann das alte TFAR Plugin deinstalliert oder deaktiviert werden.

Task Force Arma 3 Radio

[TF]Nkey


Version: 0.9.12


Radio Addon for Arma 3

Disabled

 Reload

 Sync

 Settings

 Uninstall

Version #6

Erstellt: 5 Juni 2020 12:06:32 von chnoeli

Zuletzt aktualisiert: 10 Juni 2020 15:55:55 von Webster